

Lea todo el manual de instrucciones antes de comenzar la instalación y ensamblaje de la unidad. Si tiene alguna inquietud con respecto a las instrucciones o advertencias, comuníquese con su distribuidor local.
PRECAUCIÓN: utilizar con productos de mayor peso al indicado en los límites de peso podría ocasionar inestabilidad y posibles heridas personales.
• Los soportes deben acoplarse tal como se indica en las instrucciones de ensamblaje. Una incorrecta instalación podría ocasionar daños y serias heridas personales.
• Utilice las herramientas y equipo de seguridad adecuados. Este producto solo debe ser instalado por profesionales.
• Este producto está diseñado para instalaciones en paredes de madera sólida, concreto sólido o bloques.
• Asegure de que la superficie de fijación sostenga de manera segura el peso total del equipo y todos sus componentes y hardware.
• Utilice los tornillos de ensamble suministrados y **NO APLIQUE DEMASIADA TENSION** a los tornillos.
• Este producto contiene piezas pequeñas que representan un riesgo de asfixia. Mantenga estas piezas fuera del alcance de los niños.
• Este producto está diseñado para uso en interiores solamente. Utilizar este producto en exteriores podría ocasionar fallas y heridas personales.
¡IMPORTANTE! Asegúrese de que haya recibido todas las piezas según la lista de verificación de componentes para la instalación. Si falta alguna de las partes, o está dañada, comuníquese con su distribuidor.
MANTENIMIENTO: Compruebe periódicamente que el soporte esté asegurado y listo para usar (al menos cada tres meses).

Leia todo o manual de instruções antes de iniciar a instalação e montagem. Se você tiver alguma dúvida sobre quaisquer uma das instruções ou avisos, por favor, entre em contato com o seu distribuidor local para assistência.
ATENÇÃO: O uso com produtos mais pesados do que os pesos indicados pode resultar em instabilidade, causando possíveis danos.
• Os suportes devem ser anexados como especificado nas instruções de montagem. A instalação incorreta pode causar danos ou sérias lesões pessoais.
• Equipamentos de segurança e ferramentas adequadas devem ser utilizados. Este produto só deve ser instalado por profissionais.
• Este produto é projetado para ser instalado em pilares verticais de paredes de madeira, paredes de concreto sólido ou de tijolos.
• Certifique-se que a superfície de suporte suportará com segurança o peso combinado do equipamento e todas as ferragens e componentes anexados.
• Use os parafusos de montagem fornecidos e **NÃO APERTE EXCESSIVAMENTE** os mesmos.
• Este produto contém pequenas peças que podem causar asfixia se ingeridas. Mantenha esses itens longe do alcance de crianças.
• Este produto desina-se somente para uso interno. Usa-lo em ambiente externo pode causar falhas no produto e lesões pessoais.
IMPORTANTE: Asegure-se que você recebeu todas as peças, de acordo com a lista de verificação de componentes para a instalação. Se alguma peça estiver faltando ou é defeituosa, contate o seu distribuidor local para substituição.
MANTENÇÃO: Certifique-se que o suporte seja seguro e pronto para o uso em intervalos regulares (pelo menos a cada três meses).

Olvassa el a teljes házhoz utasítást a telepítés és az összeszerelés megkezdése előtt. Ha bármilyen kérdése felmerül valamely utasításokkal vagy figyelmeztetésekkel kapcsolatban, akkor kérjük forduljon a helyi forgalmazóhoz segítségért.
VIGYAZAT: A termék használata nehezébb, mint amit a megadott tömegek jeleznek, az esetleges instabilitás könnyen sérüléshez vezethet.
• Az alványát a meghatározott szerelési útmutató alapján kell összeszerelni. A szakszerűtlen összeszerelés károsodást vagy személyes sérülést okozhat.
• Megfelelő biztonsági felszerelés és eszközöket kell használni. Ez a termék csak szakemberek által szerelhető össze.
• A termék kifejezetten csak szilárd beton falakra vagy téglá falakra lett tervezve.
• Győződjön meg arról, hogy az alátámasztó felület biztonságosan elbírja a berendezés és az összes csatlakoztatott hardver és alkatrészek együttes tömegét.
• Használja a rögzítő csavarokat és ne húzza túl szorosra a rögzítő csavarokat.
• A termék tartalmaz kisebb alkatrészeket, melyek könnyen felúszhatnak, ha lenyelik őket. Tartsa távol ezeket az alkatrészeket a gyermekektől.
• A termék csak beltéri használatra alkalmas. Kültéri használat a termék megbízhatóságához vagy személyes sérüléséhez vezethet.
FONTS: Felhívjuk a figyelmét, hogy megjelöltem megkapta az összes alkatrészt a akatrészt listáról, a telepítés előtt. Ha bármely alkatrés hiányuk vagy hibás, telefonon keresztül egyidejűen a helyi képviselővel a cseréről.
KARBANTARTÁS: Ellenőrizze rendszeres időközönként, hogy a polc használata megbízható és biztonságos (legalább háromhavonta).

Διαβάστε ολόκληρο το εγχειρίδιο οδηγιών πριν ξεκινήσετε την εγκατάσταση και τη συναρμολόγηση. Αν έχετε οποιοδήποτε απορία σχετικά με οποιαδήποτε από τις οδηγίες ή τις προειδοποιήσεις, παρακαλούμε επικοινωνήστε με τον τοπικό σας διανομέα για βοήθεια.
ΠΡΟΣΟΧΗ: Χρησιμοποιήστε με πρόνοια βαρύτερα από τα αναμενόμενα βάρη που υποδεικνύονται ενδέχεται να προκαλέσουν σπασμούς, πόνους, τραυματισμούς.
• Οι βάρες πρέπει να στερεώνονται όπως καθορίζεται στις οδηγίες συναρμολόγησης. Η ακατάλληλη εγκατάσταση μπορεί να προκαλέσει ζημιά ή σοβαρό τραυματισμό.
• Πρέπει να χρησιμοποιούνται εργαλεία ασφαλείας και κατάλληλα εργαλεία. Αυτό το προϊόν πρέπει να εγκαταστήσει από επαγγελματίες.
• Το προϊόν αυτό έχει σχεδιαστεί για εγκατάσταση μόνο σε στερεούς τοίχους από σκυρόδεμα ή τοίχους από τούβλα.
• Βεβαιωθείτε ότι η επιφάνεια υποστήριξης θα στήριξη με ασφαλή το συνδυασμένο βάρος του εξοπλισμού και όλων των εξαρτημάτων και εξαρτημάτων που είναι προσρτημένα.
• Εμπροσθοεπίτη τις βάρες, στερεώστε τους παβέδες τους με **ΜΗΝ ΣΦΙΓΓΕΤΕ** τις βάρες στερεώστε.
• Το προϊόν αυτό περιέχει μικρά αντικείμενα που ενδέχεται να προκαλέσουν κίνδυνο πνιγμού σε περίπτωση κατάρτισης. Κρατήστε αυτά τα αντικείμενα μακριά από τα παιδιά.
• Αυτό το προϊόν προορίζεται μόνο για χρήση σε εσωτερικούς χώρους.
• Η χρήση αυτού του προϊόντος σε εξωτερικούς χώρους μπορεί να οδηγήσει σε βλάβη προϊόντος και τραυματισμό.
ΜΗΝΤΕΝΟ: Βεβαιωθείτε ότι έχετε όλα τα εξαρτήματα σύμφωνα με τη λίστα ελέγχου στοιχείων πριν από την εγκατάσταση. Εάν κάποια εξαρτήματα λείπουν ή είναι ελαττωματικά, καλέστε τον τοπικό διανομέα ή το αντιπρόσωπο.
ΣΥΝΤΗΡΗΣΗ: Ελέγξτε ότι ο βραχίονας είναι ασφαρής και τίθεται για χρήση σε τακτά χρονικά διαστήματα (τουλάχιστον κάθε τρεις μήνες).

Przed rozpoczęciem instalacji i montażu sprzytu dokładnie przeczytaj całą instrukcję. W przypadku jakichkolwiek pytań dotyczących instrukcji, poleceń lub ostrzeżeń skontaktuj się ze swoim lokalnym dystrybutorem lub użyćskaj pomoc.
UWAGA: Użycie z produktami o większej wadzie niż zalecana może skutkować niestabilnością całej konstrukcji i doprowadzić do uszkodzeń mebla oraz obrażeń ciała.
• Używaj tylko tych narzędzi, które zostały dołączone do instrukcji. Nieoprawnie używanie narzędzi może doprowadzić do uszkodzeń mebla oraz obrażeń ciała.
• Ten produkt powinien być montowany przez specjalistów. Konieczne jest użycie właściwych narzędzi oraz odpowiednich sprzętów ochronnych.
• Ten produkt został zaprojektowany tak, by montowany go jedynie na betonowych lub ceglanych ścianach.
• Upewnij się, że powierzchnia, na której będzie wykonywany montaż będzie w stanie udźwignąć masę łączną produktu oraz całego sprzętu jaki ma być na nim zamontowany.
• Pielnie wykorzystajcie wszystkie narzędzia i narzędzia.
• To produkt przeznaczony do użytku w pomieszczeniach.
• Użycie go w warunkach zewnętrznych może doprowadzić do niewłaściwego działania produktu oraz uszkodzeń mebla lub obrażeń ciała.
WAŻNE: Przed instalacją upewnij się, że otrzymałeś wszystkie części zestawu zgodnie z zalecaną listą. Jeśli brakuje jakichkolwiek części zestawu lub jest ona uszkodzona skontaktuj się z lokalnym dystrybutorem z prośbą o zamiennik.
KONSERWACJA: Co jakiś czas sprawżuj czy wspornik jest zabezpieczony i stabilny – co najmniej raz na 3 miesiące.

Lexoni te gjithë manualin e udhëzimeve para se të filloni instalimin dhe montimin. Nëse kemi ndonjë pyetje në lidhje me ndonjë nga udhëzimet ose paratënimet, ju lutemi kontaktoni distributorin tuaj lokal për ndihmë.

KUIDE: Përdoren me produkte që mund të rezultojnë në paqëndrueshmëri duke shkaktuar dëmtime të mundshme.
• Rritet dhjetë të bashkangjiten shtj specifkohet në udhëzimet e montimit. Instalmi i pajisjeatshëm mund të shkaktojë dëmtime ose dëmtime të rënda personale.
• Duhet të përdoren veglja sigurie dhe mëtej të përshatshme. Ky produkt duhet të instalohet nga profesionistët.
• Ky produkt është projektuar për tu instaluar vetëm në muret e betonit të ngurtë ose muret e tullave.
• Sigurimi i sipërfaqes mbështetjeje të mbyturë të sigurt peshën e kombinuar të pajisjeve dhe të gjitha pajisjeve dhe komponentëve të bashkëngjitur.
• Përdorni vidat e montimit të sigurara dhe **VESHJET E MBATURAVE**.
• Ky produkt përmban artikuj të vegjël që mund të jenë një reziq i mbyljes nëse gëllitët. Mbanë këto objekte larg fëmijëve.
• Ky produkt është i destinuar vetëm për përdorime të brendshme. Përdorni këto objekte jashtë mund të çojë në dëmtim të produktit dhe lëndime personale.
E RËNDESHMË: Siguroni që të keni marrë të gjitha pjesët sipas listës së kontrollit për komponente para instalimit. Nëse ndonjë pjesë mungon ose është e gabuar, telefononi distributorin tuaj vendor për një zëvendësim.
MIREMBAJTJA: Kontrolloni që kllapa të jetë e sigurt dhe të urtë të përdort në intervale të rregullta (të pakten çdo tre muaj).

الرجاء قراءة دليل الإرشادات بالكامل قبل البدء في التركيب والتجميع. إذا كانت توجد لديك أي استفسارات لأي من الإرشادات أو التحذيرات، فارجاء الاتصال بموزع المنتج المحلي لديك للحصول على مزيد من منتجات ذات أوزان أكبر من الأوزان المعطاة المشار إليها في جدول الأحمال. قد يحد من الأوزان كما هو موضح في إرشادات التجميع. قد يؤدي تركيب الأحمال بشكل غير صحيح إلى حدوث تلف أو التعرض لإصابة شخصية خطيرة.
• يجب استخدام معدات السلامة والأدوات المناسبة. يجب تركيب هذا المنتج فقط بمعرفة شخص مختص.
• لا تقم بتصميم هذا المنتج لتحميه فقط على جدران من الخرسانة المسلحة، أو جدران طوبية.
• لا تكد من أن السطح الداعم يستحمل كل أوزان المعدات علاوة على وزن الأجهزة والمكونات الملحقة بها.
• استخدم مسامير التركيب المولدة المرفقة ولا تقم في الحثك رطبها.
• يحوي هذا المنتج على عناصر صغرة قد يؤدي ارتدائها إلى الإصابة بالاختناق. أحفظ هذه العناصر بعيداً.
• هذا المنتج مصمم للاستخدام المنزلي فقط. قد يؤدي استخدام المنتج خارج المنزل إلى تدهور أو إصابة شخصية.
• هذا المنتج من صنع المكونات التي تحتوي عليها قائمة المكونات مرفقة مع المنتج قبل البدء في التركيب. إذا كانت توجد هناك أي مكونات مفقودة أو معيبة، فارجاء الاتصال بموزع المنتج المحلي لديك للحصول على أي لها.
المصنعة: ان جميع المكونات والامن المستخدمة في هذا المنتج مطابقة على الأقل كل ثلاثة اشهر

Прочитайте cijeli priručnik sa uputama prije početka instalacije i montaže. Ako imate bilo kakvo pitanje u vezi bilo od instrukcija ili upozorenja, molimo obratite se lokalnom distributeru za pomoć.
OPREZ: Uporaba proizvoda težih od nazivne težine može dovesti do nestabilnosti i uzrokovati oštećenja.
• Nosać mora biti montiran kao što je navedeno u uputstvu za montažu. Nepravna montaža može dovesti do oštećenja ili ozbiljnih ozljeda.
• Obavezna je uporaba sigurnosne opreme i odgovarajućeg alata. Ovaj proizvod bi trebao montirati samo profesionalac.
• Ovaj proizvod je osmišljen kako bi se montirao na drvene stubove, zidove, betonske zidove ili zidove od opeke.
• Uvjerite se da nosač zid (na koji se montira nosač) može sigurno izdržati kombinovanu težinu opreme i sve spojene komponente nosača.
• Zategnite šrafove čvrsto, **ALI NE PREJAKO ZATEGNUTI** jer može doći do oštećenja vijka.
• Ovaj proizvod sadrži male stvari koje bi mogle uzrokovati gušenje ako se progutaju. Držite ove stvari izvan domašaja djece.
• Ovaj proizvod namijenjen je samo za unutarnju uporabu. Koristienje proizvoda na otvorenom može dovesti do kvara proizvoda, opreme i neželjenih povreda.
VAŽNO: Pre montažu provjerite jeste li dobili sve dijelove prema listi isporučениh dijelova. Ukoliko neki dijelovi nedostaju ili su neispravni, nazovite svog lokalnog distributera za zamjenu.
ODRŽAVANJE: Provjerite je li nosač učvršćen i siguran za upotrebu u redovnim vremenskim intervalima (najmanje svaka tri mjeseca).

Pročitajte cijeli priručnik sa uputstvima prije početka instalacije i montaže. Ako imate bilo kakvo pitanje u vezi bilo koje instrukcije ili upozorenja, molimo Vas da se obratite lokalnom distributeru za pomoć.
PAZnja: Upotreba proizvoda težih od nazivne težine može dovesti do nestabilnosti i uzrokovati oštećenja.
• Nosać mora biti montiran kao što je navedeno u uputstvu za montažu. Pogrešna montaža može dovesti do oštećenja ili ozbiljnih povreda.
• Obavezna je upotreba sigurnosne opreme i odgovarajućeg alata. Ovaj proizvod bi trebao montirati samo profesionalac.
• Ovaj proizvod je osmišljen kako bi se montirao na drvene stubove, zidove, betonske zidove ili zidove od opeke.
• Uvjerite se da nosač zid (na koji se montira nosač) može sigurno izdržati kombinovanu težinu opreme i svih spojenih komponenti nosača.
• Zategnite šrafove čvrsto, **ALI NE PREJAKO**, jer može doći do oštećenja vijka.
• Ovaj proizvod sadrži sime dijelove koje bi mogle uzrokovati gušenje ako se progutaju. Držite ove stvari izvan domašaja djece.
• Ovaj proizvod namijenjen je samo za unutrašnju upotrebu. Koristienje proizvoda na otvorenom može dovesti do kvara proizvoda, opreme i neželjenih povreda.
VAŽNO: Pre montažu provjerite jeste li dobili sve dijelove prema listi isporučениh dijelova. Ukoliko neki dijelovi nedostaju ili su neispravni, nazovite svog lokalnog distributera za zamenu.
ODRŽAVANJE: Provjerite je li nosač učvršćen i siguran za upotrebu u redovnim vremenskim intervalima (najmanje svaka tri mjeseca).

Leggere l'intero manuale di istruzioni prima di iniziare l'installazione e il montaggio. Se avete domande riguardanti qualsiasi delle istruzioni o avvisi, si prega di contattare il rivenditore locale per assistenza.
ATTENZIONE: l'uso di prodotti più pesanti del peso nominale può causare instabilità e provocare danni.
• Il vettore deve essere montato come specificato nelle istruzioni per l'installazione. Un'errata installazione può causare danni o lesioni gravi.
• Uso obbligatorio di attrezzature di sicurezza e gli strumenti adeguati. Questo prodotto deve solo installare un professionista.
• Questo prodotto è progettato per essere montato su pali di legno, muri, cemento o muri di mattoni.
• Assicurarsi che il muro portante può tranquillamente sopportare il peso combinato di apparecchiature e tutti i componenti collegati.
• Serrare le viti con fermezza, ma non stringere troppo in quanto ciò potrebbe danneggiare le viti.
• Questo prodotto contiene piccoli oggetti che potrebbero causare soffocamento per ingestione. Tenere queste cose fuori dalla portata dei bambini.
• Questo prodotto è destinato esclusivamente ad uso interno. L'utilizzo di questo prodotto all'aperto potrebbe portare al fallimento del prodotto e lesioni personali.
IMPORTANTE: Prima dell'installazione, assicurativi di avere tutti i pezzi alla lista delle parti fornite. In caso di parti mancanti o difettosi, contattare il rivenditore locale per la sostituzione.
MANTENUTIONE: Assicurarsi che la staffa è fisso e sicuro da usare ad intervalli regolari (almeno ogni tre mesi).

Pređ instalacijsku i montažu si pročítajte celý návod na použítie. Ak máte akékoľvek otázky týkajúce sa niektorého z pokynov alebo upozornení, obráťte sa na miestneho distribútora o pomoc.
UPOZORNENIE: Nepoužívajte s výrobkami, ktoré presahujú dovedené nosnosť, inak to môže mať za následok poškodenie alebo spôsobí vážne zranenie.
• Zdržiaky musia byť pripevnené podľa návodu na montáž. Nesprávna inštalácia môže spôsobiť poškodenie produktu alebo vážne zranenie.
• Je potrebné použiť bezpečnostné vybavenie a vhodné nástroje. Tento výrobok by mal byť inštalovaný odborníkmi.
• Tento výrobok je určený na montáž iba na pevné betónové alebo murované steny.
• Uistite sa, že nosná plocha bezpečne udrží hmotnosť zariadenia a všetkých pripojených komponentov.
• Použite priložené montážne skrutky. **NEUHAĽUJTE PRILIS SILNO**, aby ste predišli strhnutiu závitů.
• Tento výrobok obsahuje malé predmety, ktoré by mohli byť prehltnuté. Udržujte tieto predmety mimo detí.
• Tento výrobok je určený len na interiérové použítie. Použitvanie tohto výrobku vonku by mohlo viesť k poškodeniu produktu a zraneniu.
DŮLEŽITÉ: Pred inštaláciou sa uistite, že ste dostali všetky diely podľa kontrolného zoznamu komponentov. Ak niektoré súčasti chýbajú alebo sú vadné, obráťte sa na miestneho distribútora na výmenu.
UDRŽBA: Skontrolujte, či je konzola bezpečne upevnená a kontrolujte ju v pravidelných intervaloch (minimálne každé tri mesiace).

Čtítí integru manual de instructiuni înainte de a incepe instalarea și montarea. Dacă aveți întrebări cu privire la orice din instrucțiunile sau avertismentele, vă rugăm să contactați distribuitorul local pentru asistență.
ATENȚIE: Nu utilizați produse mai grele decât greutatea indicată/acceptată pe produs.
• Suportii trebuie atașați conform instrucțiunilor de montaj. Instalarea necorespunzătoare poate provoca defecțiuni produselor sau vatamari corporale.
• Trebuie sa folosiți unelte adecvate si de siguranta, trebuie instalat de profesioniști.
• Acest produs este conceput pentru a fi instalat numai pe pereți solizi din beton sau pereți din cărămidă.
• Asigurați-vă ca suprafața de sustinere va sustine în siguranță greutatea combinată a echipamentului și a tuturor echipamentelor și componentelor atașate.
• Utilizați suruburile de montare furnizate alături de el și supraalimentați.
• Acest produs conține obiecte mici care ar putea fi înghițite în caz de inghițire. Paștrai aceste obiecte departe de copii.
• Acest produs este destinat numai utilizării în interior. Utilizarea acestui produs în aer liber ar putea duce la defectarea produsului și sau vătămarea corporală.
IMPORTANT: Asigurați-vă că ați primit toate componentele conform listei de verificare a componentelor înainte de instalare. Dacă unele componente lipsesc sau sunt defecte, contactați distribuitorul local pentru înlocuire.
INTREȚINERE: Verificați dacă suportul este sigur și sigur a folosire la intervale regulate (cel puțin o dată la trei luni).

Pređ instalacijsku i montažu si pročítajte celý návod na použítie. Ak máte akékoľvek otázky týkajúce sa niektorého z pokynov alebo upozornení, obráťte sa na miestneho distribútora o pomoc.
UPOZORNENIE: Nepoužívajte s výrobkami, ktoré presahujú dovedené nosnosť, inak to môže mať za následok poškodenie alebo spôsobí vážne zranenie.
• Zdržiaky musia byť pripevnené podľa návodu na montáž. Nesprávna inštalácia môže spôsobiť poškodenie produktu alebo vážne zranenie.
• Je potrebné použiť bezpečnostné vybavenie a vhodné nástroje. Tento výrobok by mal byť inštalovaný odborníkmi.
• Tento výrobok je určený na montáž iba na pevné betónové alebo murované steny.
• Uistite sa, že nosná plocha bezpečne udrží hmotnosť zariadenia a všetkých pripojených komponentov.
• Použite priložené montážne skrutky. **NEUHAĽUJTE PRILIS SILNO**, aby ste predišli strhnutiu závitů.
• Tento výrobok obsahuje malé predmety, ktoré by mohli byť prehltnuté. Udržujte tieto predmety mimo detí.
• Tento výrobok je určený len na interiérové použítie. Použitvanie tohto výrobku vonku by mohlo viesť k poškodeniu produktu a zraneniu.
DŮLEŽITÉ: Pred inštaláciou sa uistite, že ste dostali všetky diely podľa kontrolného zoznamu komponentov. Ak niektoré súčasti chýbajú alebo sú vadné, obráťte sa na miestneho distribútora na výmenu.
UDRŽBA: Skontrolujte, či je konzola bezpečne upevnená a kontrolujte ju v pravidelných intervaloch (minimálne každé tri mesiace).

Pročitajte cijeli priručnik sa uputstvima prije početka instalacije i montaže. Ako imate bilo kakvo pitanje u vezi bilo od instrukcija ili upozorenja, molimo obratite se lokalnom distributeru za pomoć.
OPREZ: Upotreba proizvoda težih od nazivne težine može dovesti do nestabilnosti i uzrokovati oštećenja.
• Nosać mora biti montiran kao što je navedeno u uputstvu za montažu. Nepravna montaža može dovesti do oštećenja ili ozbiljnih ozljeda.
• Obavezna je upotreba sigurnosne opreme i odgovarajućeg alata. Ovaj proizvod bi trebao montirati samo profesionalac.
• Ovaj proizvod je osmišljen kako bi se montirao na drvene stubove, zidove, betonske zidove ili zidove od opeke.
• Uvjerite se da nosač zid (na koji se montira nosač) može sigurno izdržati kombinovanu težinu opreme i sve spojene komponente nosača.
• Zategnite šrafove čvrsto, **ALI NE PREJAKO ZATEGNUTI** jer može doći do oštećenja vijka.
• Ovaj proizvod sadrži male stvari koje bi mogle uzrokovati gušenje ako se progutaju. Držite ove stvari van domašaja djece.
• Ovaj proizvod namijenjen je samo za unutrašnju upotrebu. Koristienje ovog proizvoda na otvorenom može dovesti do kvara proizvoda, opreme i telesne povrede.
VAŽNO: Prije instalacije provjerite jeste li dobili sve dijelove prema listi isporučениh dijelova. Ukoliko neki dijelovi nedostaju ili su neispravni, nazovite svog lokalnog distributera za zamjenu.
ODRŽAVANJE: Provjerite je li nosač učvršćen i siguran za upotrebu u redovnim vremenskim intervalima (najmanje svaka tri mjeseca).

Прочитайте весь мануал по эксплуатации перед началом установки и монтажа. Если у вас возникли какие-либо вопросы относительно инструкции или предупреждений, свяжитесь с Вашим ближайшим распространителем для получения помощи.
ВНИМАНИЕ: Использование продуктов, вес которых превышает указанный расчетный вес, может привести к нестабильности и возможным повреждениям.
• Опоры должны быть установлены, как это показано в монтажных инструкциях. Неправильная установка может привести к получению серьезных травм.
• Необходимо использовать предосторожные инструменты и специальные инструменты. Продукт предназначен для установки на деревянные каркасные стены, твердые цементные стены или кирпичные стены.
• Убедитесь, что несущая поверхность выдержит вес оборудования и всего установленного оборудования и комплектующих.
• Необходимо использовать идущие в комплекте установочные шурупы и НЕ ПЕРЕТЯГИВАТЬ установочные шурупы.
• Данный продукт содержит мелкие детали, которые представляют опасность удушья при проглатывании. Такие детали необходимо хранить в недоступном для детей месте.
• Данный продукт предназначен только для эксплуатации в помещении. Использование данного продукта на улице может привести к поломке продукта и получению травм.
ВАЖНО: Перед установкой убедитесь, что Вы получили все детали в соответствии со списком комплектующих. Если не хватает каких-либо деталей или они поломаны, свяжитесь с Вашими местными распространителями по вопросу замены.

Pročitajte cijeli priručnik s uputstvima prije početka instalacije i montaže. Ako imate bilo kakvo pitanje u vezi bilo od instrukcija ili upozorenja, molimo obratite se lokalnom distributeru za pomoć.
OPREZ: Upotreba proizvoda težih od nazivne težine može dovesti do nestabilnosti i uzrokovati oštećenja.
• Nosać mora biti montiran kao što je navedeno u uputstvu za montažu. Nepravna montaža može dovesti do oštećenja ili ozbiljnih ozljeda.
• Obavezna je upotreba sigurnosne opreme i odgovarajućeg alata. Ovaj proizvod bi trebao montirati samo profesionalac.
• Ovaj proizvod je osmišljen kako bi se montirao na drvene stubove, zidove, betonske zidove ili opeke.
• Uvjerite se da nosivi zid može sigurno izdržati kombinovanu težinu opreme i sve spojene komponente nosača.
• Zategnite šrafove čvrsto, **ALI NE PREJAKO ZATEGNUTI** jer može doći do oštećenja šrafova.
• Ovaj proizvod sadrži male stvari koje bi mogle uzrokovati gušenje ako se progutaju. Držite ove stvari van domašaja djece.
• Ovaj proizvod namijenjen je samo za unutrašnju upotrebu. Koristienje ovog proizvoda na otvorenom može dovesti do kvara proizvoda, opreme i telesne povrede.
VAŽNO: Prije instalacije provjerite jeste li dobili sve dijelove prema listi isporučениh dijelova. Ukoliko neki dijelovi nedostaju ili su neispravni, nazovite svog lokalnog distributera za zamjenu.
ODRŽAVANJE: Provjerite je li nosač učvršćen i siguran za upotrebu u redovnim vremenskim intervalima (najmanje svaka tri mjeseca).

設置や組立てを始める前に、すべての取扱説明書をご一読ください。取扱説明書または警告に関してご不明な点がございましたら、お住まいの地域の代理店までお問い合わせください。
注意: 定格重量を超える製品の使用は、不安定な状態になり傷害を引き起こす恐れがあります。
• マウントは組立の取扱説明書の指示に従って取り付けてください。不適切な取り付けにより、損傷や重さな身体傷害を引き起こす恐れがあります。
• 安全装置および適切な道具を使用してください。本製品は専門の知識を有する人が設置を行うてください。
• 本製品は、硬いコンクリート壁あるいはレンガ壁にのみ設置するように設計されています。
• 支持面が設備およびすべての付属のハードウェアの総重量を comfortably サポートを安全に支えるようにしてください。
• 提供された取り付けネジを使用し、ネジを決して締めすぎないようにしてください。
• 本製品には釘やみじん、釘を刺す危険性のあめり小型製品が含まれています。小さなお子様の手の届かない場所に保管してください。
• 本製品は屋内使用のみを目的としています。本製品を屋外で使用すると、製品の不具合や身体傷害を導く恐れがあります。
重要: 設置に先立って、構成要素のチェックリストに従い全ての部品をお手元にあるご確認ください。
• 部品が見当たらない場合や欠陥品の場合は、交換のあたり、お住まいの地域の代理店までお電話でご連絡ください。
保守管理: ブラケットは安全に使用するため、定期的に(少なくとも3ヵ月毎に)チェックしてください。

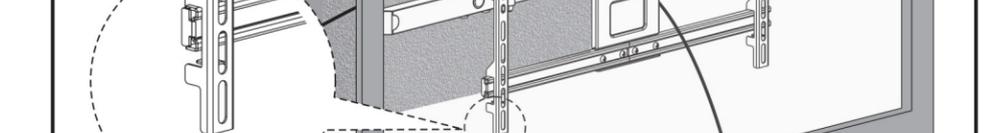
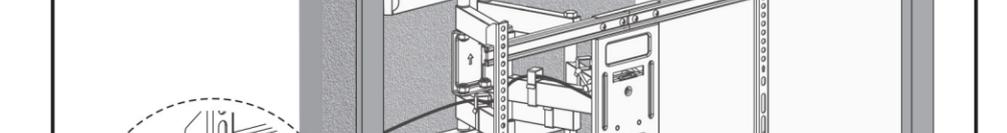
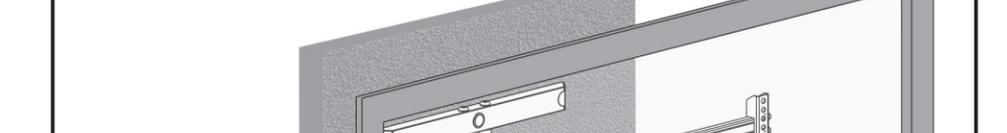

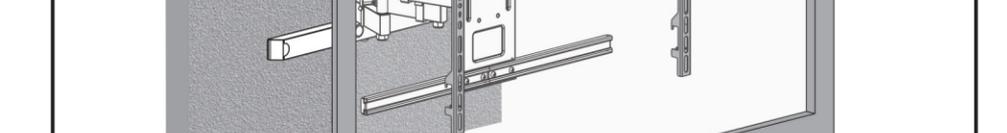
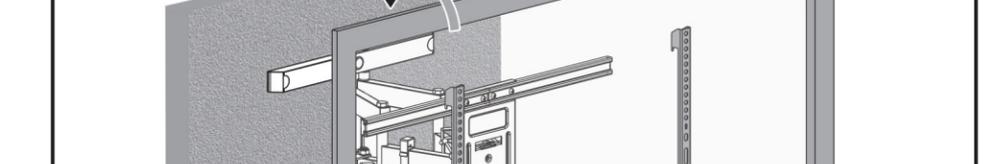

Przeczytaj całą instrukcję przed rozpoczęciem instalacji i montażu. Jeśli masz jakiegokolwiek pytanie dotyczące instrukcji, poleceń lub ostrzeżeń, skontaktuj się z lokalnym dystrybutorem.
OSTRZEŻENIE: Wykorzystanie produktów o większej wadze niż zalecana może skutkować niestabilnością całej konstrukcji i doprowadzić do uszkodzeń mebla oraz obrażeń ciała.
• Wykorzystaj tylko narzędzia i narzędzia, które zostały dołączone do instrukcji. Nieoprawnie używanie narzędzi może doprowadzić do uszkodzeń mebla oraz obrażeń ciała.
• Ten produkt powinien być montowany przez specjalistów. Konieczne jest użycie właściwych narzędzi oraz odpowiednich sprzętów ochronnych.
• Ten produkt został zaprojektowany tak, by montowany go jedynie na betonowych lub ceglanych ścianach.
• Upewnij się, że powierzchnia, na której będzie wykonywany montaż będzie w stanie udźwignąć masę łączną produktu oraz całego sprzętu jaki ma być na nim zamontowany.
• Pielnie wykorzystajcie wszystkie narzędzia i narzędzia.
• To produkt przeznaczony do użytku w pomieszczeniach.
• Użycie go w warunkach zewnętrznych może doprowadzić do niewłaściwego działania produktu oraz uszkodzeń mebla lub obrażeń ciała.
WAŻNE: Przed instalacją upewnij się, że otrzymałeś wszystkie części zestawu zgodnie z zalecaną listą. Jeśli brakuje jakichkolwiek części zestawu lub jest ona uszkodzona skontaktuj się z lokalnym dystrybutorem z prośbą o zamiennik.
KONSERWACJA: Co jakiś czas sprawżuj czy wspornik jest zabezpieczony i stabilny – co najmniej raz na 3 miesiące.

Прочитайте весь мануал по эксплуатации перед началом установки и монтажа. Если у вас возникли какие-либо вопросы относительно инструкции или предупреждений, свяжитесь с Вашим ближайшим распространителем для получения помощи.
ВНИМАНИЕ: Использование продуктов, вес которых превышает указанный расчетный вес, может привести к нестабильности и возможным повреждениям.
• Опоры должны быть установлены, как это показано в монтажных инструкциях. Неправильная установка может привести к получению серьезных травм.
• Необходимо использовать предосторожные инструменты и специальные инструменты. Продукт предназначен для установки на деревянные каркасные стены, твердые цементные стены или кирпичные стены.
• Убедитесь, что несущая поверхность выдержит вес оборудования и всего установленного оборудования и комплектующих.
• Необходимо использовать идущие в комплекте установочные шурупы и НЕ ПЕРЕТЯГИВАТЬ установочные шурупы.
• Данный продукт содержит мелкие детали, которые представляют опасность удушья при проглатывании. Такие детали необходимо хранить в недоступном для детей месте.
• Данный продукт предназначен только для эксплуатации в помещении. Использование данного продукта на улице может привести к поломке продукта и получению травм.
ВАЖНО: Перед установкой убедитесь, что Вы получили все детали в соответствии со списком комплектующих. Если не хватает каких-либо деталей или они поломаны, свяжитесь с Вашими местными распространителями по вопросу замены.

Przeczytaj całą instrukcję przed rozpoczęciem instalacji i montażu. Jeśli masz jakiegokolwiek pytanie dotyczące instrukcji, poleceń lub ostrzeżeń, skontaktuj się z lokalnym dystrybutorem za pomoc.
OPREZ: Upotreba proizvoda težih od nazivne težine može dovesti do nestabilnosti i uzrokovati oštećenja.
• Nosać mora biti montiran kao što je navedeno u uputstvu za montažu. Nepravna montaža može dovesti do oštećenja ili ozbiljnih ozljeda.
• Obavezna je upotreba sigurnosne opreme i odgovarajućeg alata. Ovaj proizvod bi trebao montirati samo profesionalac.
• Ovaj proizvod je osmišljen kako bi se montirao na drvene stubove, zidove, betonske zidove ili opeke.
• Uvjerite se da nosivi zid može sigurno izdržati kombinovanu težinu opreme i sve spojene komponente nosača.
• Zategnite šrafove čvrsto, **ALI NE PREJAKO ZATEGNUTI** jer može doći do oštećenja vijka.
• Ovaj proizvod sadrži male stvari koje bi mogle uzrokovati gušenje ako se progutaju. Držite ove stvari van domašaja djece.
• Ovaj proizvod namijenjen je samo za unutrašnju upotrebu. Koristienje ovog proizvoda na otvorenom može dovesti do kvara proizvoda, opreme i telesne povrede.
VAŽNO: Prije instalacije provjerite jeste li dobili sve dijelove prema listi isporučениh dijelova. Ukoliko neki dijelovi nedostaju ili su neispravni, nazovite svog lokalnog distributera za zamjenu.
ODRŽAVANJE: Provjerite je li nosač učvršćen i siguran za upotrebu u redovnim vremenskim intervalima (najmanje svaka tri mjeseca).

設置や組立てを始める前に、すべての取扱説明書をご一読ください。取扱説明書または警告に関してご不明な点がございましたら、お住まいの地域の代理店までお問い合わせください。
注意: 定格重量を超える製品の使用は、不安定な状態になり傷害を引き起こす恐れがあります。
• マウントは組立の取扱説明書の指示に従って取り付けてください。不適切な取り付けにより、損傷や重さな身体傷害を引き起こす恐れがあります。
• 安全装置および適切な道具を使用してください。本製品は専門の知識を有する人が設置を行うてください。
• 本製品は、硬いコンクリート壁あるいはレンガ壁にのみ設置するように設計されています。
• 支持面が設備およびすべての付属のハードウェアの総重量を comfortably サポートを安全に支えるようにしてください。
• 提供された取り付けネジを使用し、ネジを決して締めすぎないようにしてください。
• 本製品には釘やみじん、釘を刺す危険性のあめり小型製品が含まれています。小さなお子様の手の届かない場所に保管してください。
• 本製品は屋内使用のみを目的としています。本製品を屋外で使用すると、製品の不具合や身体傷害を導く恐れがあります。
重要: 設置に先立って、構成要素のチェックリストに従い全ての部品をお手元にあるご確認ください。
• 部品が見当たらない場合や欠陥品の場合は、交換のあたり、お住まいの地域の代理店までお電話でご連絡ください。
保守管理: ブラケットは安全に使用するため、定期的に(少なくとも3ヵ月毎に)チェックしてください。

Przeczytaj całą instrukcję przed rozpoczęciem instalacji i montażu. Jeśli masz jakiegokolwiek pytanie dotyczące instrukcji, poleceń lub ostrzeżeń, skontaktuj się z lokalnym dystrybutorem za pomoc.
OPREZ: Upotreba proizvoda težih od nazivne težine može dovesti do nestabilnosti i uzrokovati oštećenja.
• Nosać mora biti montiran kao što je navedeno u uputstvu za montažu. Nepravna montaža može dovesti do oštećenja ili ozbiljnih ozljeda.
• Obavezna je upotreba sigurnosne opreme i odgovarajućeg alata. Ovaj proizvod bi trebao montirati samo profesionalac.
• Ovaj proizvod je osmišljen kako bi se montirao na drvene stubove, zidove, betonske zidove ili opeke.
• Uvjerite se da nosivi zid može sigurno izdržati kombinovanu težinu opreme i sve spojene komponente nosača.
• Zategnite šrafove čvrsto, **ALI NE PREJAKO ZATEGNUTI** jer može doći do oštećenja vijka.
• Ovaj proizvod sadrži male stvari koje bi mogle uzrokovati gušenje ako se progutaju. Držite ove stvari van domašaja djece.
• Ovaj proizvod namijenjen je samo za unutrašnju upotrebu. Koristienje ovog proizvoda na otvorenom može dovesti do kvara proizvoda, opreme i telesne povrede.
VAŽNO: Prije instalacije provjerite jeste li dobili sve dijelove prema listi isporučениh dijelova. Ukoliko neki dijelovi nedostaju ili su neispravni, nazovite svog lokalnog distributera za zamjenu.
ODRŽAVANJE: Provjerite je li nosač učvršćen i siguran za upotrebu u redovnim vremenskim intervalima (najmanje svaka tri mjeseca).



PLB-61486

LCD Full-Motion Wall Mount INSTALLATION MANUAL

VESA Compatible
300x2003 00x3004 00x200
400x3004 00x400
600x4008 00x400

90" MAX

60kg (132lbs) RATED

Read the entire instruction manual before you start installation and assembly. If you have any questions regarding any of the instructions or warnings, please contact your local distributor for assistance.
CAUTION: Use with products heavier than the rated weights indicated may result in instability causing possible injury.
•Mounts must be attached as specified in assembly instructions. Improper installation may result in damage or serious personal injury.
•Safety gear and proper tools must be used. This product should only be installed by professionals.
•This product is designed to be installed only on solid concrete walls or brick walls.
•Make sure that the supporting surface will safely support the combined weight of the equipment and all attached hardware and components.
•Use the mounting screws provided and **DO NOT OVERTIGHTEN** mounting screws
•This product contains small items that could be a choking hazard if swallowed. Keep these items away from children.
•This product is intended for indoor use only. Using this product outdoors could lead to product failure and personal injury.
IMPORTANT: Ensure that you have received all parts according to the component checklist prior to installation. If any parts are missing or faulty, telephone your local distributor for a replacement.
MAINTENANCE: Check that the bracket is secure and safe to use at regular intervals (at least every three months).

Bitte vor Beginn der Montage und Zusammenbau das ganze Handbuch durchlesen. Bitte sich mit dem Händler vor Ort bei Fragen zur Anleitung oder Warnungen in Verbindung setzen.
VORSICHT: Bei Verwendung mit Produkten, die das zulässige Gewicht überschreiten, können Schäden oder möglicherweise Verletzungen die Folge sein.
•Halterungen sollen entsprechend den Montageanweisungen angebracht werden. Eine unsachgemäße Montage kann Schäden oder Verletzungen zur Folge haben.
•Sicherheitsausrüstung und geeignete Werkzeuge verwenden. Die Montage des Produktes sollte nur von Fachleuten durchgeführt werden.
•Dieses Produkt kann nur auf massiven Beton- oder Ziegelwänden montiert werden.
•Die tragenden Oberflächen sollten das gesamte Gewicht von Geräten und allen zusätzlichen Bauteilen sicher aushalten können.
•Nur die mitgelieferten Einbauschrauben verwenden und die Schrauben **NICHT ZU FEST ANZIEHEN**.
•Dieses Produkt enthält Kleinteile, die Erstickungsgefahr beim Verschlucken hervorrufen können. Diese Teile von Kindern fernhalten.
•Dieses Produkt nur in Innenräumen verwenden. Verwendung des Produktes im Außenbereich kann zu Verletzungen und Schäden führen.
WICHTIG: Vor der Montage bitte alle erhaltenen Bauteile mit der Bauteilliste abgleichen. Bei beschädigten oder fehlenden Teilen den Händler vor Ort nach Ersatzteilen fragen.
WARTUNG: Die Halterungsklammer regelmäßig auf Sicherheit und Stabilität prüfen (am besten alle drei Monate).

L

